







<https://accounts.google.com/SignUp?hl=it>

Compilare inserendo i propri dati

Crea il tuo account Google




Un account è tutto ciò che ti serve

Ti bastano solo un nome utente e una password per accedere a tutti i servizi di Google.




Entra in Google

Imposta il tuo profilo e le tue preferenze in base alle tue esigenze.



Tutto è a portata di mano

Passa da un dispositivo all'altro e riprendi da dove ti eri interrotto.



Nome

Scegli il tuo nome utente

Preferisco utilizzare il mio indirizzo email corrente

Crea una password

Conferma la password

Data di nascita

Giorno

Mese


Anno

Sesso

Sono...

Non è possibile lasciare vuoto questo campo.

Cellulare

 +39

Il tuo indirizzo email attuale

Pagina iniziale predefinita
☒ Imposta Google come pagina iniziale predefinita.
La pagina iniziale predefinita è la prima pagina che

È opzionale

YouTube News Gmail Drive Calendar Altro

rosina pendolo

Benvenuto rosina

Accedi alle app, controlla le notifiche e modifica il tuo account

Il tuo nuovo indirizzo email è rosinapandolfo3@gmail.com

Grazie per aver creato un account Google. Utilizzalo per iscriverti ai canali su YouTube, partecipare a chat video gratuitamente, salvare i tuoi luoghi preferiti su Maps e molto altro ancora.

Clic su inizia

Info personali Sicurezza Ling

Spazio di archiviazione

Utilizzati 0 GB di 15 GB (0%)

Spazio di archiviazione di Google Drive

Drive	0 GB
Gmail	0 GB
Google+ Foto	0 GB

Gestione piano di archiviazione

Blog Tiche PF S.nze Siti suggeri

+rosina Gmail Immagini

Clic su App

+rosina


+rosina


Ricerca


YouTube


Maps


Play


News


Gmail


Drive

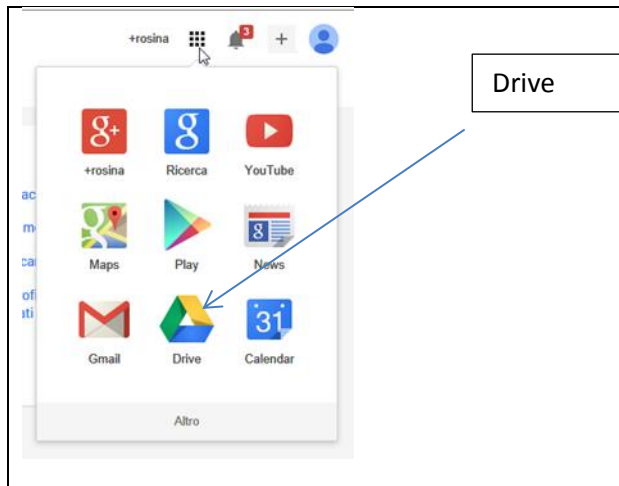

Calendar

Altro

<https://accounts.google.com/SignUp?hl=it>

The screenshot shows the Gmail interface in a web browser. The top navigation bar includes the Google logo, a search bar, and user account information. The left sidebar shows the 'Posta in arrivo (3)' inbox. The main content area displays three promotional emails from 'Il team di Gmail'. A 'Nuovo messaggio' dialog box is open on the right, showing fields for 'A' (To), 'Cc' (Copy to), and 'Oggetto' (Subject). A red arrow points from the 'Gmail' button in the top left to the 'Nuovo messaggio' dialog box.

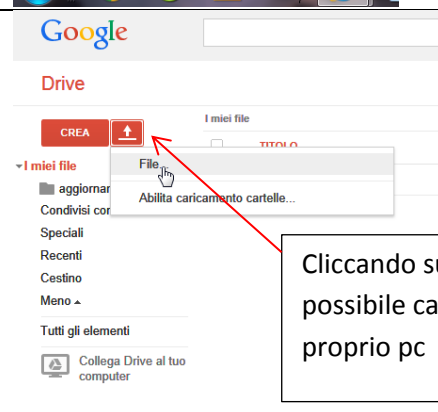
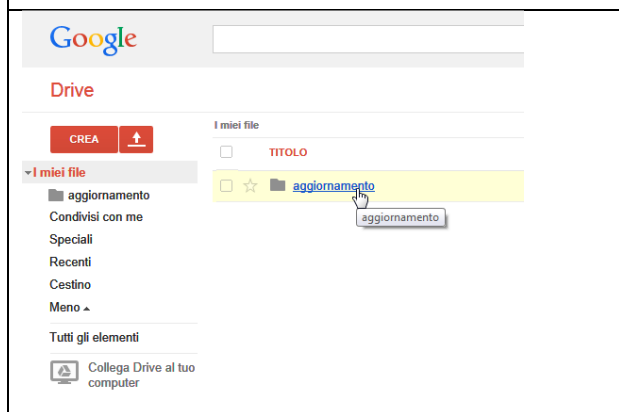
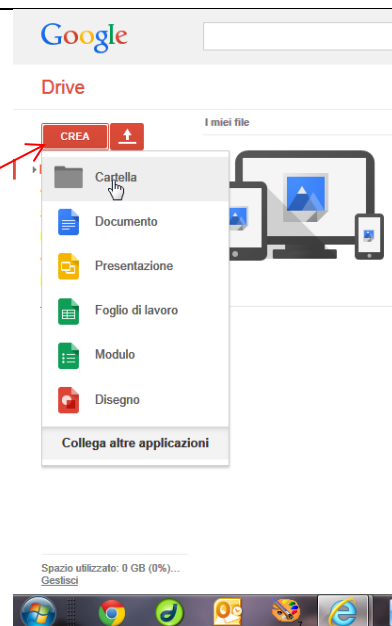
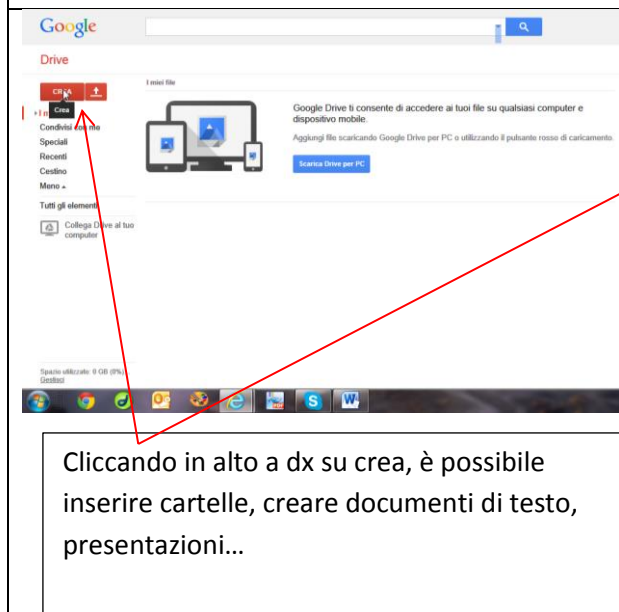
Cliccando sulla freccia si apre la tendina che consente di aggiungere contatti alla rubrica

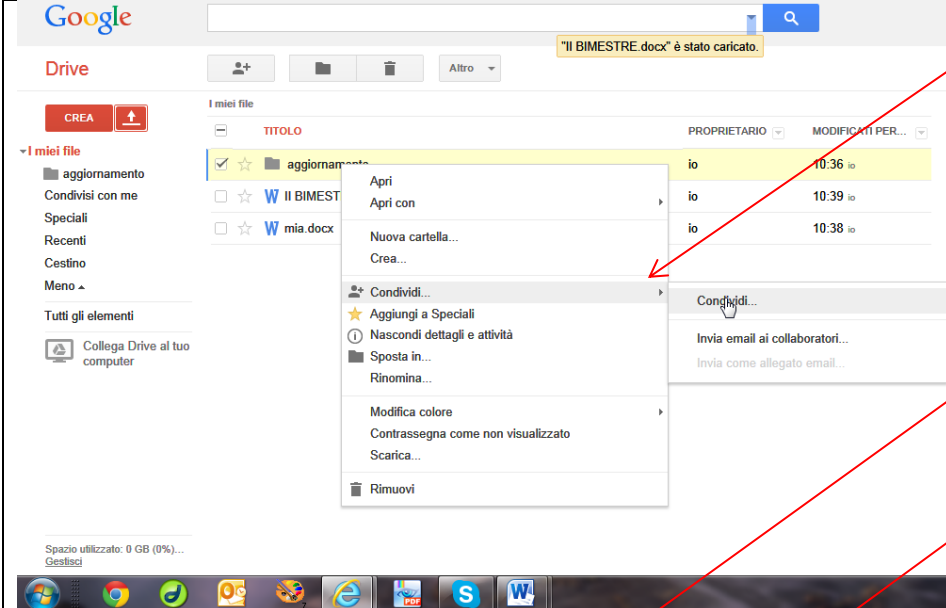


È un servizio gratuito offerto da Google, che mette a disposizione 15 GB di spazio per l'archiviazione online, in cui è possibile aprire, creare, modificare, archiviare e condividere documenti, file e cartelle di tutti i tipi.

Utile per

- archiviare in modo sicuro i file
- ridurre l'utilizzo delle pendrive e trasferire file tra pc in modo sicuro
- utilizzare i file archiviati da luoghi diversi e con vari strumenti (cellulare, tablet, ipad...)
- creare documenti senza installare software
- condividere documenti.



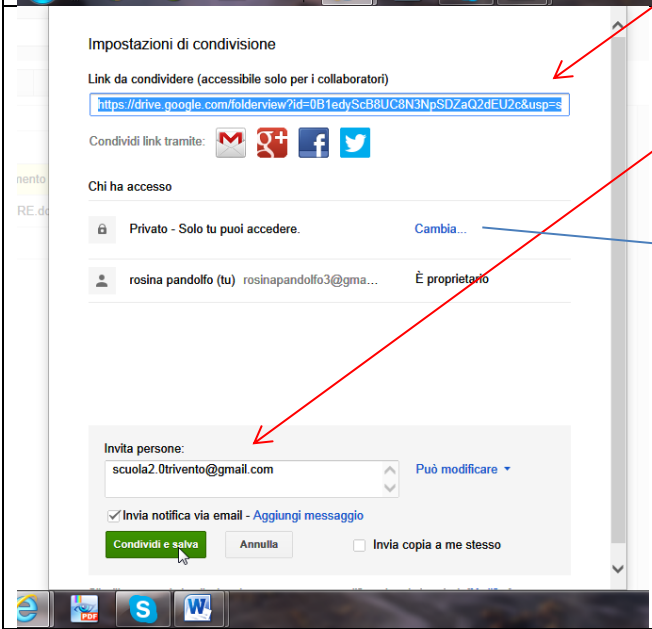


Google Drive interface showing a file named "II BIMESTRE.docx" selected. A right-click context menu is open, showing options like "Apri", "Condividi...", "Sposta in...", and "Rimuovi". A red arrow points from the "Condividi..." option to the "Impostazioni di condivisione" window.

È possibile condividere le cartelle o i file caricati in Drive, con altri utenti, cliccando col *tasto destro* sul file...

si accede ad una finestra da cui è possibile:

1. copiare il link del documento da condividere
2. invitare persone alla condivisione inserendo l'email



Impostazioni di condivisione

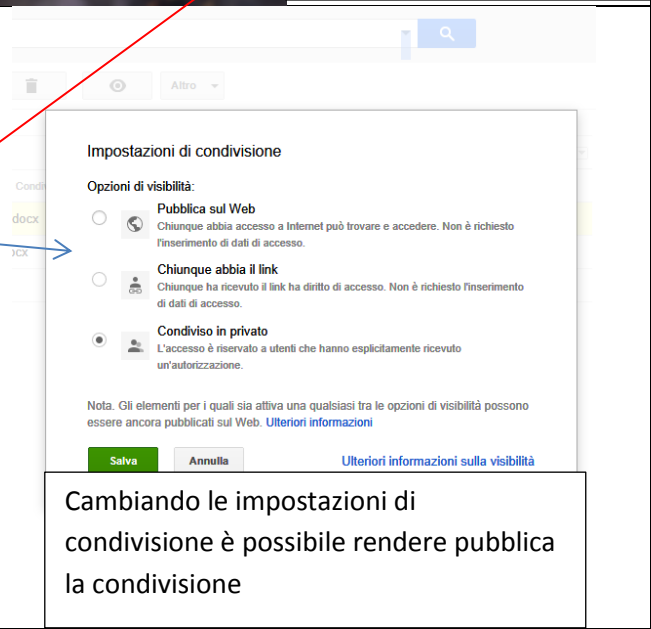
Link da condividere (accessibile solo per i collaboratori)

Condividi link tramite:

Chi ha accesso

Invita persone:

Condividi e salva



Impostazioni di condivisione

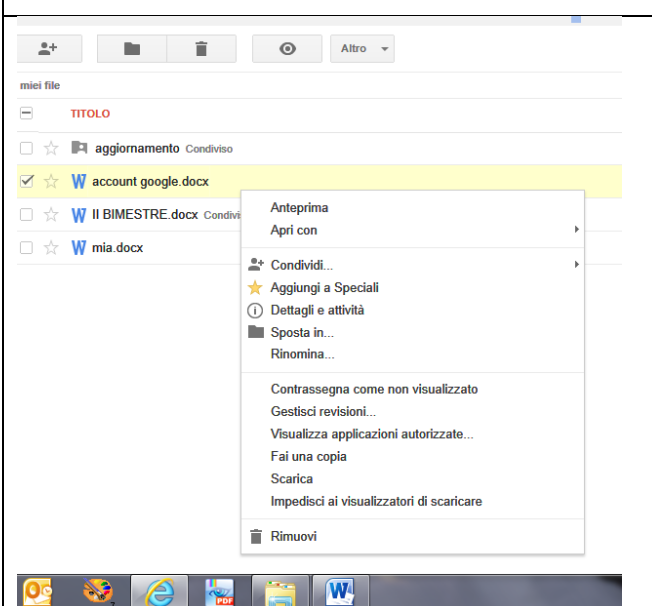
Opzioni di visibilità:

Pubblica sul Web

Chiunque abbia il link

Condiviso in privato

Cambiando le impostazioni di condivisione è possibile rendere pubblica la condivisione



Google Drive interface showing a file named "account google.docx" selected. A right-click context menu is open, showing options like "Anteprima", "Apri con", "Condividi...", "Sposta in...", and "Rimuovi".

La tendina che si apre cliccando con il tasto destro consente diverse azioni:

- Aprire il file
- Condividerlo
- Spostarlo
- Rinominarlo
- Scaricarlo sul pc
- Cancellarlo

<https://accounts.google.com/SignUp?hl=it>

--	--